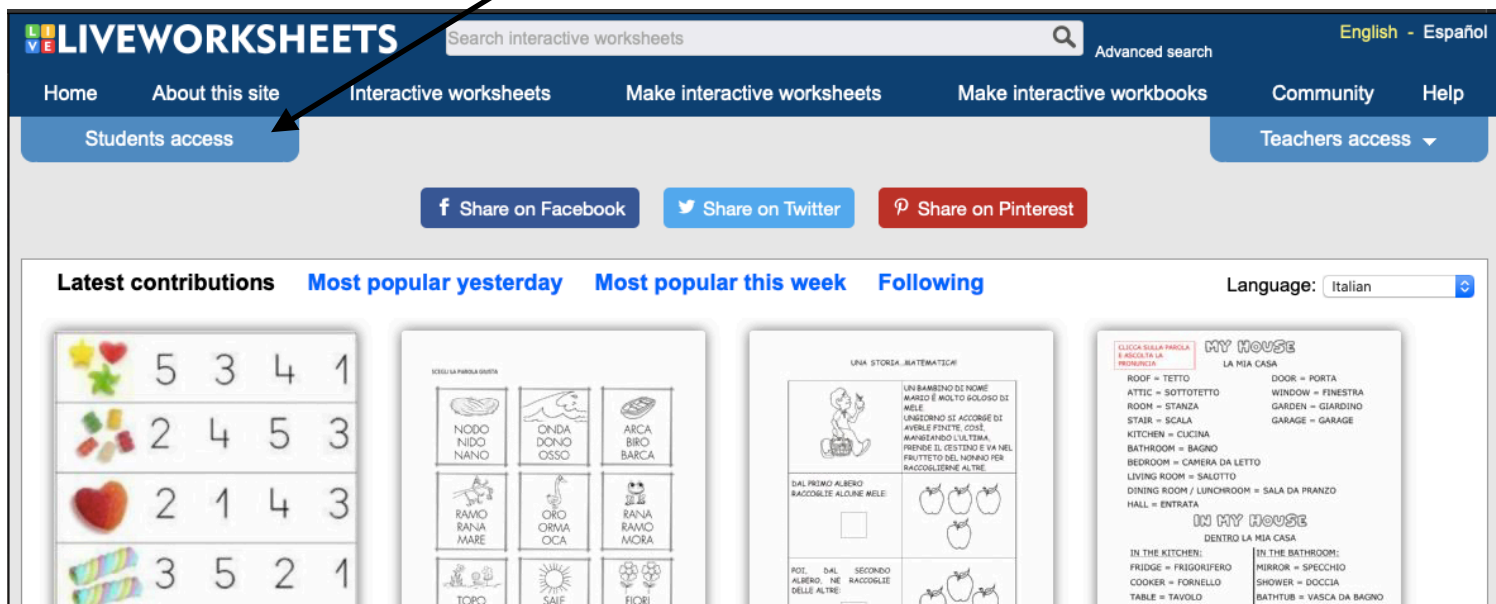


# SPIEGAZIONI SCHEDE DIDATTICHE ONLINE

VAI SUL SITO LIVEWORKSHEETS A QUESTO LINK

<https://www.liveworksheets.com>

SI APRE QUESTA PAGINA E CLICCA QUI su Students Acces





SI APRE QUESTA SCHERMATA DOVE VOI DOVETE INSERIRE USERNAME E PASSWORD



UNA VOLTA DENTRO TROVERAI LE TUE CARTELLETTE DIVISE PER MATERIA IN CUI TROVI I COMPITI ASSEGNATI DAGLI INSEGNANTI ( verrà specificato sul registro elettronico quale compito fare )

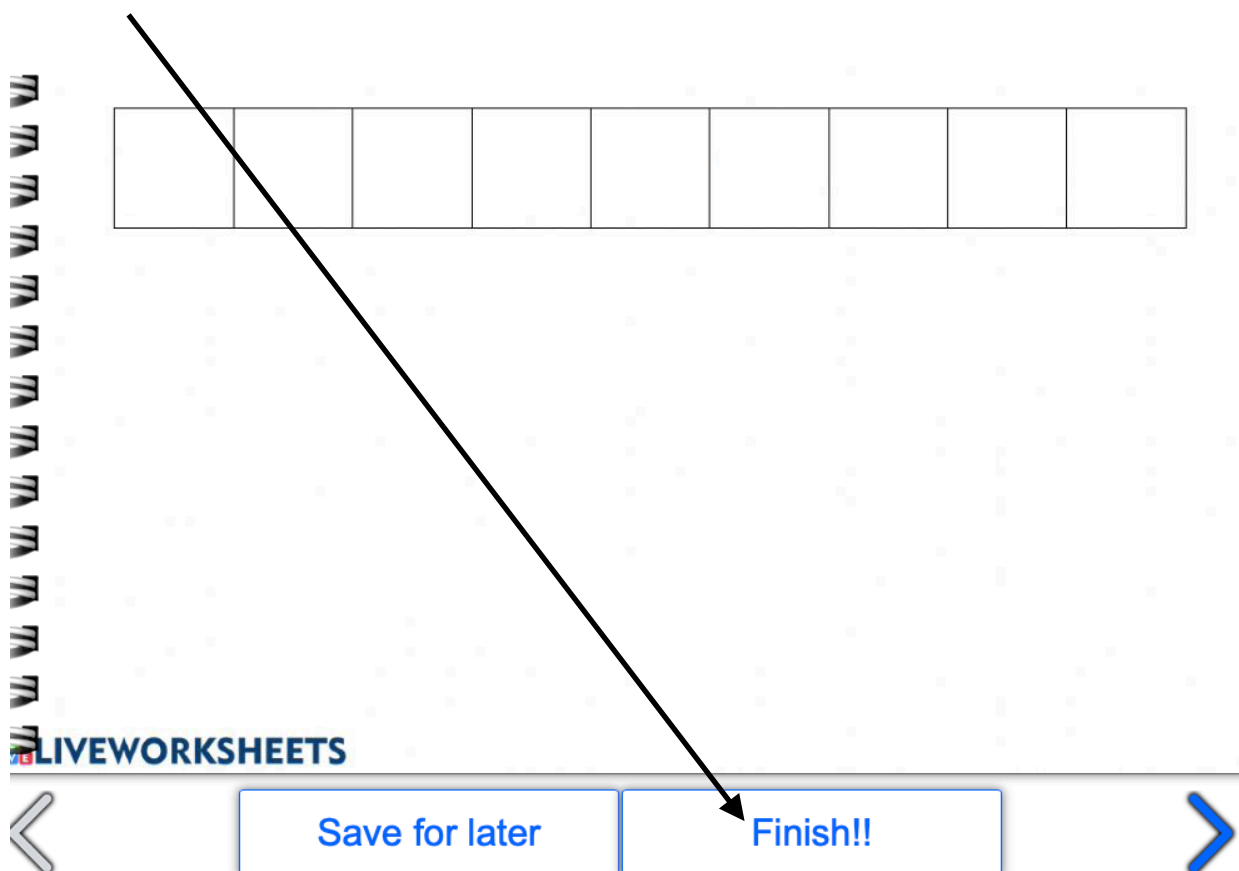
[Register your email](#) to get notifications from your teacher (homework, comments, etc.)

## My workbooks:



CLICCA SULLA CARTELLA DELLA MATERIE IN CUI HAI COMPITI, SCEGLI LA SCHEDA ASSEGNATA E SVOLGI IL TUO LAVORO

QUANDO AVRAI FINITO DI LAVORARE VAI IN FONDA ALLA PAGINA E CLICCA SU FINISH



TI COMPARIRA' IN AUTOMATICO LA CORREZIONE CHE L'INSEGNANTE HA INSERITO.

L'INSEGNANTE VEDRA' IL TUO LAVORO E POTRA' AGGIUNGERE ANCHE ALTRI COMMENTI CHE POI TU POTRAI VEDERE .

NON SERVE SCARICARE NULLA E INVIARE NULLA VIA MAIL !

BUON LAVORO !!!!!